

ForældreIntra - Sådan får du dit UNI-login

Husk dit NemID første gang



I hele Danmark får alle forældre til børn i folkeskolen i de kommende måneder et UNI-Login. Formålet er, at ét forældrelogin skal give forældre adgang til en lang række informationer omkring barnets skolegang.

I første omgang giver dit forældre UNI-Login adgang til forældreintra og årsplaner, og på sigt også bl.a. undervisningsforløb, karakterer og elevplaner. Hvis man som forældre har børn på flere skoler, så skal man nu kun anvende ét login.

Fra 1. juni. 2018 kan du KUN benytte UNI-Login, når du logger på ForældreIntra.

1. På hjemmesiden skal du altid bruge dit UNI-Login. Gå til skolens hjemmeside

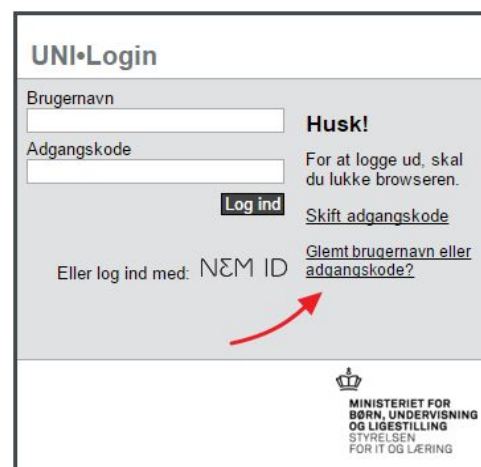
(<https://www.nymarksskolen.dk/fi>)

Klik linket **ForældreIntra** i øverste højre hjørne (1).

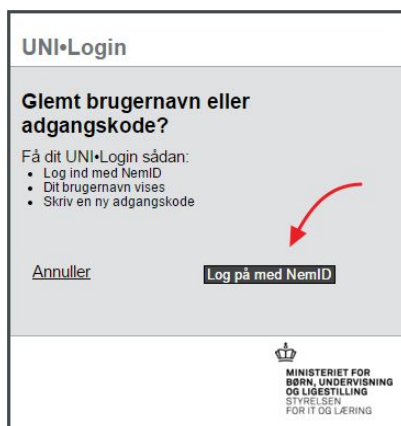


Vælg **BRUG UNI-LOGIN**

2. I UNI•Logins loginbillede vælges "Glemt brugernavn eller adgangskode" (Se billedet til højre).



3. Vælg "Log på med NemID" (Se billedet herunder)

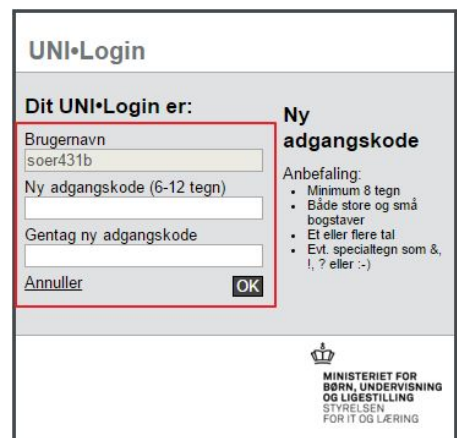


4. Brug dit personlige NemID til at logge på



5. Notér dit brugernavn og indtast en ny adgangskode som du kan huske.

Bemærk anbefalingerne til din adgangskode.



6. Dit login og den nye kode virker med det samme.

Når du efterfølgende skal på forældreintra, skal du altid vælge at logge ind med UNI-login og indtaste dit nye UNI-login (brugernavn og adgangskode).

Hvis du senere glemmer dit UNI-login, skal du blot gennemføre handlingerne i denne vejledning igen:

- **Forældreintra > Login med UNI-login > Glemt brugernavn eller adgangskode osv.**

Hvis du har spørgsmål vedrørende oprettelsen af UNI-login, så tag venligst kontakt til klasselæreren.